

【表1-1】

## 宿泊調査一覽表

	平成16年度	平成17年度	平成18年度	平成19年度	平成20年度	平成21年度	平成22年度	平成23年度	平成24年度	平成25年度	平成26年度	平成27年度	平成28年度	前年対比(人)	(%)	累計比較(人)	(%)
4月	75,021	83,841	87,285	85,826	84,065	75,067	72,917	63,003	79,903	79,180	78,476	80,392	87,844	7,452	9.27	7,452	9.27
5月	82,833	93,250	95,878	90,327	87,129	83,679	79,857	79,947	76,928	78,504	81,306	83,673	87,782	4,109	4.91	11,561	7.05
6月	68,864	84,425	78,368	78,805	75,079	68,491	63,562	71,471	71,602	67,700	67,421	66,780	72,084	5,304	7.94	16,865	7.31
7月	78,189	80,496	81,743	81,842	80,447	75,723	70,499	77,779	75,623	73,728	68,739	73,654	77,308	3,654	4.96	20,519	6.74
8月	111,150	114,486	120,457	121,851	116,793	111,057	113,098	116,605	113,346	115,122	109,368	112,830	115,046	2,216	1.96	22,735	5.45
9月	82,256	87,760	89,062	91,649	86,523	83,555	76,918	78,874	79,548	84,160	80,380	86,432	81,323	-5,109	-5.91	17,626	3.50
10月	95,312	96,100	107,393	104,862	100,725	90,775	91,436	97,963	99,096	89,513	81,219	96,141	93,322	-2,819	-2.93	14,807	2.47
11月	104,444	106,218	116,761	114,691	110,910	101,232	101,402	103,132	97,127	102,674	98,113	100,087	96,475	-3,612	-3.61	11,195	1.60
12月	82,208	82,158	87,877	90,479	83,216	78,493	75,837	77,309	78,955	80,937	75,205	83,797	81,880	-1,917	-2.29	9,278	1.18
1月	74,872	75,989	77,017	80,172	72,024	68,788	65,294	69,059	68,771	69,922	65,915	74,005	74,180	175	0.24	9,453	1.10
2月	76,421	76,717	81,060	81,716	77,740	75,958	72,526	73,615	73,215	75,127	74,811	80,577	75,391	-5,186	-6.44	4,267	0.45
3月	96,684	101,233	103,526	107,000	100,644	95,550	82,023	94,604	101,162	101,341	103,548	104,202					
合計	1,028,254	1,082,673	1,126,427	1,129,220	1,075,295	1,008,368	965,369	1,003,361	1,015,276	1,017,908	984,501	1,042,570	942,635	4,267		4,267	
岐阜	229,413	225,831	224,505	225,097	210,751	186,430	179,825	194,997	193,366	189,854	181,673	167,473	150,076	4月～2月	(人)	1月～2月	(人)
愛知	324,116	322,006	358,445	365,989	339,039	297,077	295,579	297,330	286,688	289,314	294,986	308,067	272,392	平成18年度	1,022,901	平成19年	158,077
三重	33,689	40,654	36,657	35,587	34,525	31,786	29,748	31,267	33,270	32,771	33,337	33,903	29,527	平成19年度	1,022,220	平成20年	161,888
長野	14,687	16,794	14,017	13,769	14,715	14,633	13,794	15,823	14,531	13,165	14,374	14,595	14,068	平成20年度	974,651	平成21年	149,764
静岡	29,141	28,197	26,714	26,085	29,292	34,318	21,927	26,460	24,328	25,004	22,439	27,300	27,930	平成21年度	912,818	平成22年	144,746
北陸	39,108	36,101	34,987	44,053	56,900	51,755	51,044	49,204	47,601	47,880	53,269	45,473	44,076	平成22年度	883,346	平成23年	137,820
関東	154,698	171,965	142,483	136,005	146,281	152,612	126,147	152,619	144,968	147,276	115,656	121,267	115,002	平成23年度	908,757	平成24年	142,674
関西	147,917	165,486	219,245	219,435	182,116	169,291	183,787	187,062	208,775	197,741	191,506	191,712	166,288	平成24年度	914,114	平成25年	141,986
中国・四国	26,108	30,546	33,048	25,274	25,466	25,558	20,841	23,578	28,873	27,269	20,358	21,286	22,300	平成25年度	916,567	平成26年	145,049
九州・沖縄	10,728	18,483	12,978	14,146	14,227	11,648	8,269	8,405	9,402	10,417	7,632	9,316	9,722	平成26年度	880,953	平成27年	140,726
東北・北海道	12,412	14,997	12,097	7,422	9,704	14,596	10,588	8,336	9,333	7,838	8,112	7,231	7,826	平成27年度	938,368	平成28年	154,582
アメリカ	695	1,269	1,290	1,494	1,479	1,181	813	671	586	1,940	1,518	2,947	1,274	平成28年度	942,635	平成29年	149,571
ヨーロッパ													1,640				
韓国	1,447	1,829	1,399	4,061	2,262	3,669	5,711	965	1,803	2,610	3,938	12,051	10,332				
台湾	3,247	6,920	6,926	7,731	5,131	7,271	9,864	2,854	5,431	10,907	13,264	22,788	20,596				
中国				1,115	1,454	2,730	5,504	1,868	3,053	5,633	7,541	18,643	14,483				
香港											4,359	16,095	18,434				
東南アジア											3,509	6,521	1,841				
タイ													3,173				
オーストラリア													651				
ニュージーランド													1,183				
シンガポール													2,301				
マレーシア													147				
イスラエル・中東													7,373				
その他	848	1,595	1,636	1,957	1,953	3,813	1,928	1,922	3,268	8,289	7,030	15,902	7,373				
合計	1,028,254	1,082,673	1,126,427	1,129,220	1,075,295	1,008,368	965,369	1,003,361	1,015,276	1,017,908	984,501	1,042,570	942,635				
鉄道	171,788	171,571	179,089	176,637	162,770	159,222	141,628	132,972	142,064	148,622	149,910	171,553	150,903				
観光バス	250,753	294,068	280,057	263,035	237,093	243,272	203,018	231,116	225,058	216,786	192,913	188,322	177,270				
自家用車	583,267	594,130	647,570	670,172	653,854	589,009	592,563	621,027	635,002	639,899	632,532	668,706	599,256				
その他	22,446	22,904	19,711	19,376	21,578	16,865	28,160	18,246	13,152	12,601	9,146	13,989	15,206				
合計	1,028,254	1,082,673	1,126,427	1,129,220	1,075,295	1,008,368	965,369	1,003,361	1,015,276	1,017,908	984,501	1,042,570	942,635				

【表1-2】

月別方面 交通機関	4月	5月	6月	7月	8月	9月	10月	11月	12月	1月	2月	3月	合計	構成比(%)
岐阜	12,657	12,100	12,007	12,590	15,217	11,433	13,310	15,401	16,996	14,303	14,062		150,076	15.92
愛知	22,467	23,313	20,600	22,461	36,582	23,364	24,058	26,137	27,664	23,675	22,071		272,392	28.90
三重	2,438	2,534	2,068	2,517	3,836	2,475	2,976	3,003	2,352	2,148	3,180		29,527	3.13
長野	1,140	1,161	1,061	1,219	1,337	1,251	1,458	1,692	1,232	1,200	1,317		14,068	1.49
静岡	2,878	3,365	3,026	3,109	3,650	1,937	2,593	2,822	1,456	1,428	1,666		27,930	2.96
北陸	3,827	3,852	3,376	3,768	5,058	4,575	5,465	5,196	3,516	2,395	3,048		44,076	4.68
関東	9,280	11,674	8,350	9,247	18,975	10,861	13,195	13,238	8,080	6,249	5,853		115,002	12.20
関西	13,936	15,154	13,194	14,418	23,421	16,370	17,557	15,846	11,830	10,938	13,624		166,288	17.64
中国・四国	1,699	1,750	1,841	2,372	2,001	2,652	2,852	4,156	1,090	925	962		22,300	2.37
九州・沖縄	754	1,006	706	583	545	1,365	1,873	1,624	426	368	472		9,722	1.03
東北・北海道	1,044	740	739	760	686	917	834	965	385	404	352		7,826	0.83
アメリカ	272	89	108	90	72	82	187	140	123	55	56		1,274	0.14
ヨーロッパ	444	113	77	168	237	79	231	101	59	54	77		1,640	0.17
韓国	1,243	1,195	647	529	516	930	1,746	658	355	1,511	1,002		10,332	1.10
台湾	4,782	4,201	1,854	862	774	998	1,047	826	948	2,356	1,948		20,596	2.18
中国	1,508	989	692	634	660	560	1,142	1,047	1,345	2,926	2,980		14,483	1.54
香港	1,892	1,720	1,087	1,495	1,288	1,058	1,674	1,888	2,058	2,188	2,086		18,434	1.96
東南アジア	504	319	163	114	58	18	205	139	214	22	85		1,841	0.20
タイ	830	172	75	81	12	31	319	459	548	341	305		3,173	0.34
オーストラリア ニュージーランド	168	46	45	29	6	10	56	72	113	75	31		651	0.07
シンガポール	209	56	77	14	11	43	81	168	335	147	42		1,183	0.13
マレーシア	574	305	149	52	5	59	102	83	511	354	107		2,301	0.24
イスラエル・中東	38	33		1		32	40	2	1				147	0.02
その他	3,260	1,895	142	195	99	223	321	812	243	118	65		7,373	0.78
合計	87,844	87,782	72,084	77,308	115,046	81,323	93,322	96,475	81,880	74,180	75,391		942,635	100.00
鉄道	14,014	13,964	10,542	10,520	12,450	11,496	12,200	13,851	15,968	17,749	18,149		150,903	16.01
観光バス	21,231	21,802	18,116	12,837	11,816	14,214	23,620	20,720	10,834	10,890	11,190		177,270	18.81
自家用車	51,379	50,822	41,870	53,152	87,304	54,112	56,376	61,099	53,806	44,400	44,936		599,256	63.57
バイク等	1,220	1,194	1,556	799	3,476	1,501	1,126	805	1,272	1,141	1,116		15,206	1.61
合計	87,844	87,782	72,084	77,308	115,046	81,323	93,322	96,475	81,880	74,180	75,391		942,635	100.00

\* 方面・交通機関は推計  
下呂市役所 観光商工部  
平成29年2月末日現在

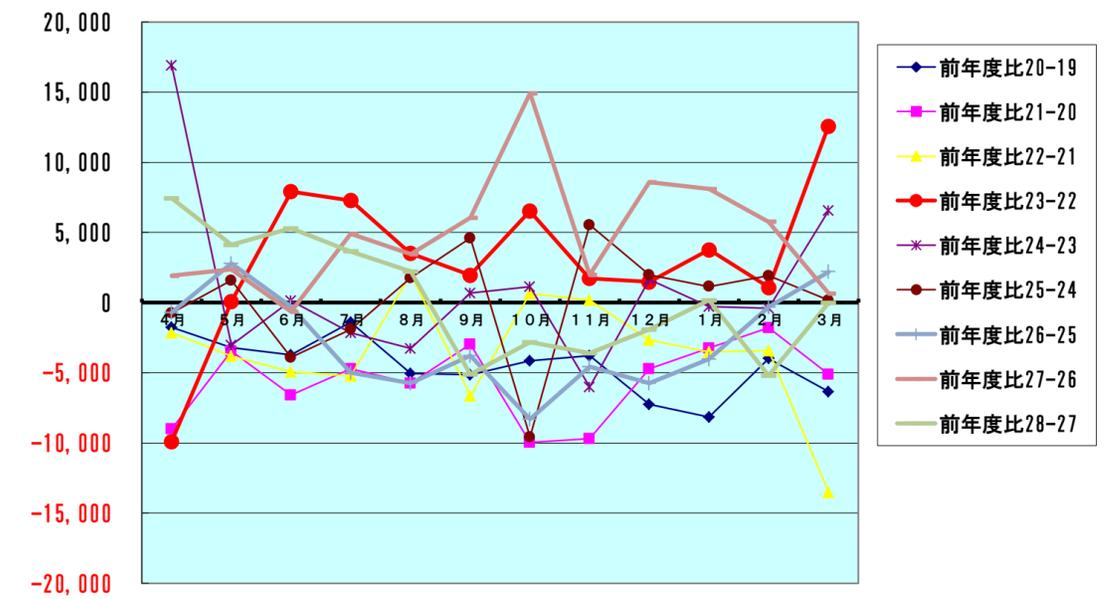
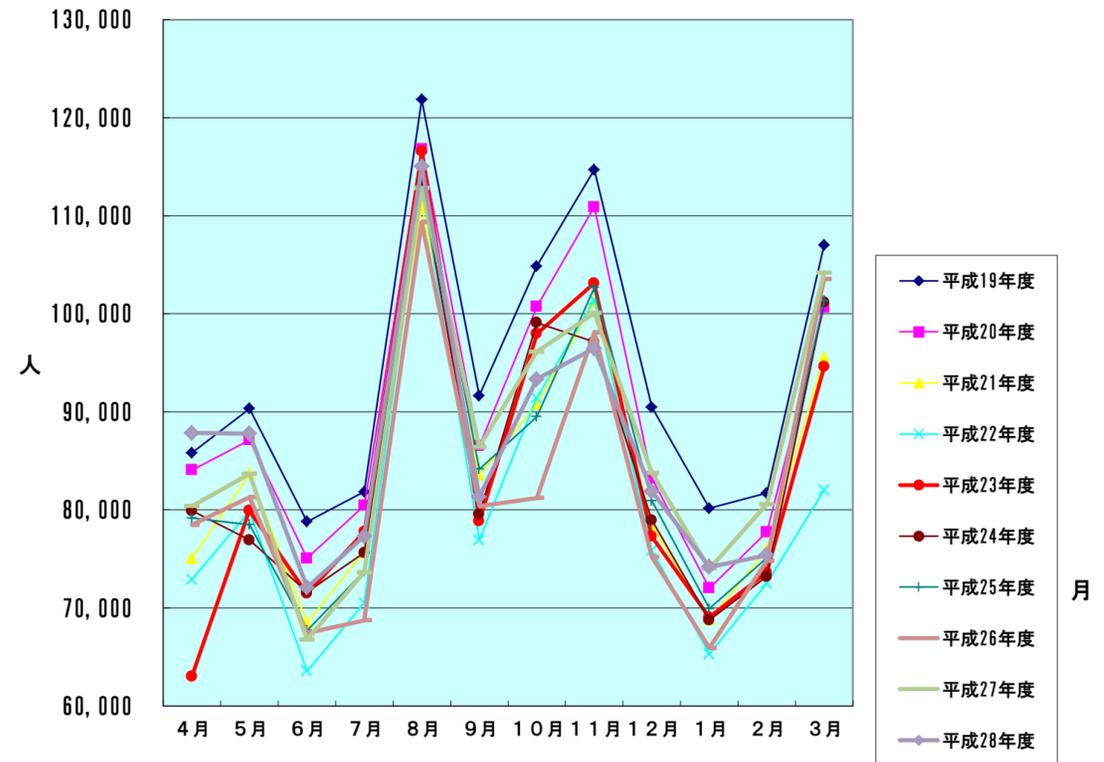
【表2】 男女別宿泊者数(推計値) 平成29年2月分

項目	大人		小人	計(人)	全体割合(%)	項目毎の男女比(%)			
	男	女				男	女	小人	
申込形態	業者扱い	9,897	9,141	872	19,910	26.41	49.71	45.91	4.38
	ネットAGT	12,344	11,886	899	25,129	33.33	49.12	47.30	3.58
	自社HP	4,358	4,502	650	9,510	12.61	45.83	47.34	6.83
	直接申込	6,985	7,154	532	14,671	19.46	47.61	48.76	3.63
	寮・保養所	2,941	3,027	203	6,171	8.19	47.66	49.05	3.29
	計	36,525	35,710	3,156	75,391	100	48.45	47.37	4.19
方面別	岐阜	6,280	7,179	603	14,062	18.65	44.66	51.05	4.29
	愛知	10,425	10,579	1,067	22,071	29.28	47.23	47.93	4.83
	三重	1,731	1,287	162	3,180	4.22	54.43	40.47	5.09
	長野	820	479	18	1,317	1.75	62.26	36.37	1.37
	静岡	892	734	40	1,666	2.21	53.54	44.06	2.40
	北陸	1,499	1,374	175	3,048	4.04	49.18	45.08	5.74
	関東	3,022	2,702	129	5,853	7.76	51.63	46.16	2.20
	関西	6,681	6,424	519	13,624	18.07	49.04	47.15	3.81
	中国・四国	504	445	13	962	1.28	52.39	46.26	1.35
	九州・沖縄	234	227	11	472	0.63	49.58	48.09	2.33
	東北・北海道	182	163	7	352	0.47	51.70	46.31	1.99
	アメリカ	26	28	2	56	0.07	46.43	50.00	3.57
	ヨーロッパ	52	25	0	77	0.10	67.53	32.47	0.00
	韓国	525	468	9	1,002	1.33	52.40	46.71	0.90
	台湾	973	844	131	1,948	2.58	49.95	43.33	6.72
	中国	1,380	1,401	199	2,980	3.95	46.31	47.01	6.68
	香港	984	1,031	71	2,086	2.77	47.17	49.42	3.40
	オーストラリア・ニュージーランド	26	5	0	31	0.04	83.87	16.13	0.00
	タイ	159	146	0	305	0.40	52.13	47.87	0.00
	シンガポール	21	21	0	42	0.06	50.00	50.00	0.00
	マレーシア	56	51	0	107	0.14	52.34	47.66	0.00
	東南アジア	24	61	0	85	0.11	28.24	71.76	0.00
	イスラエル・中東	0	0	0	0	0.00	0.00	0.00	0.00
その他	29	36	0	65	0.09	44.62	55.38	0.00	
計	36,525	35,710	3,156	75,391	100	48.45	47.37	4.19	
交通手段別	鉄道	8,213	9,192	744	18,149	24.07	45.25	50.65	4.10
	観光バス	5,622	5,365	203	11,190	14.84	50.24	47.94	1.81
	自家用車	22,080	20,662	2,194	44,936	59.60	49.14	45.98	4.88
	バイク等	610	491	15	1,116	1.48	54.66	44.00	1.34
	計	36,525	35,710	3,156	75,391	100	48.45	47.37	4.19

旅館の日帰り利用者数 13,234 人

【表3】  
宿泊客数対比表

	平成19年度	平成20年度	平成21年度	平成22年度	平成23年度	平成24年度	平成25年度	平成26年度	平成27年度	平成28年度
4月	85,826	84,065	75,067	72,917	63,003	79,903	79,180	78,476	80,392	87,844
5月	90,327	87,129	83,679	79,857	79,947	76,928	78,504	81,306	83,673	87,782
6月	78,805	75,079	68,491	63,562	71,471	71,602	67,700	67,421	66,780	72,084
7月	81,842	80,447	75,723	70,499	77,779	75,623	73,728	68,739	73,654	77,308
8月	121,851	116,793	111,057	113,098	116,605	113,346	115,122	109,368	112,830	115,046
9月	91,649	86,523	83,555	76,918	78,874	79,548	84,160	80,380	86,432	81,323
10月	104,862	100,725	90,775	91,436	97,963	99,096	89,513	81,219	96,141	93,322
11月	114,691	110,910	101,232	101,402	103,132	97,127	102,674	98,113	100,087	96,475
12月	90,479	83,216	78,493	75,837	77,309	78,955	80,937	75,205	83,797	81,880
1月	80,172	72,024	68,788	65,294	69,059	68,771	69,922	65,915	74,005	74,180
2月	81,716	77,740	75,958	72,526	73,615	73,215	75,127	74,811	80,577	75,391
3月	107,000	100,644	95,550	82,023	94,604	101,162	101,341	103,548	104,202	
合計	1,129,220	1,075,295	1,008,368	965,369	1,003,361	1,015,276	1,017,908	984,501	1,042,570	942,635
	前年度比20-19	前年度比21-20	前年度比22-21	前年度比23-22	前年度比24-23	前年度比25-24	前年度比26-25	前年度比27-26	前年度比28-27	
4月	-1,761	-8,998	-2,150	-9,914	16,900	-723	-704	1,916	7,452	
5月	-3,198	-3,450	-3,822	90	-3,019	1,576	2,802	2,367	4,109	
6月	-3,726	-6,588	-4,929	7,909	131	-3,902	-279	-641	5,304	
7月	-1,395	-4,724	-5,224	7,280	-2,156	-1,895	-4,989	4,915	3,654	
8月	-5,058	-5,736	2,041	3,507	-3,259	1,776	-5,754	3,462	2,216	
9月	-5,126	-2,968	-6,637	1,956	674	4,612	-3,780	6,052	-5,109	
10月	-4,137	-9,950	661	6,527	1,133	-9,583	-8,294	14,922	-2,819	
11月	-3,781	-9,678	170	1,730	-6,005	5,547	-4,561	1,974	-3,612	
12月	-7,263	-4,723	-2,656	1,472	1,646	1,982	-5,732	8,592	-1,917	
1月	-8,148	-3,236	-3,494	3,765	-288	1,151	-4,007	8,090	175	
2月	-3,976	-1,782	-3,432	1,089	-400	1,912	-316	5,766	-5,186	
3月	-6,356	-5,094	-13,527	12,581	6,558	179	2,207	654		
合計	-53,925	-66,927	-42,999	37,992	11,915	2,632	-33,407	58,069	4,267	



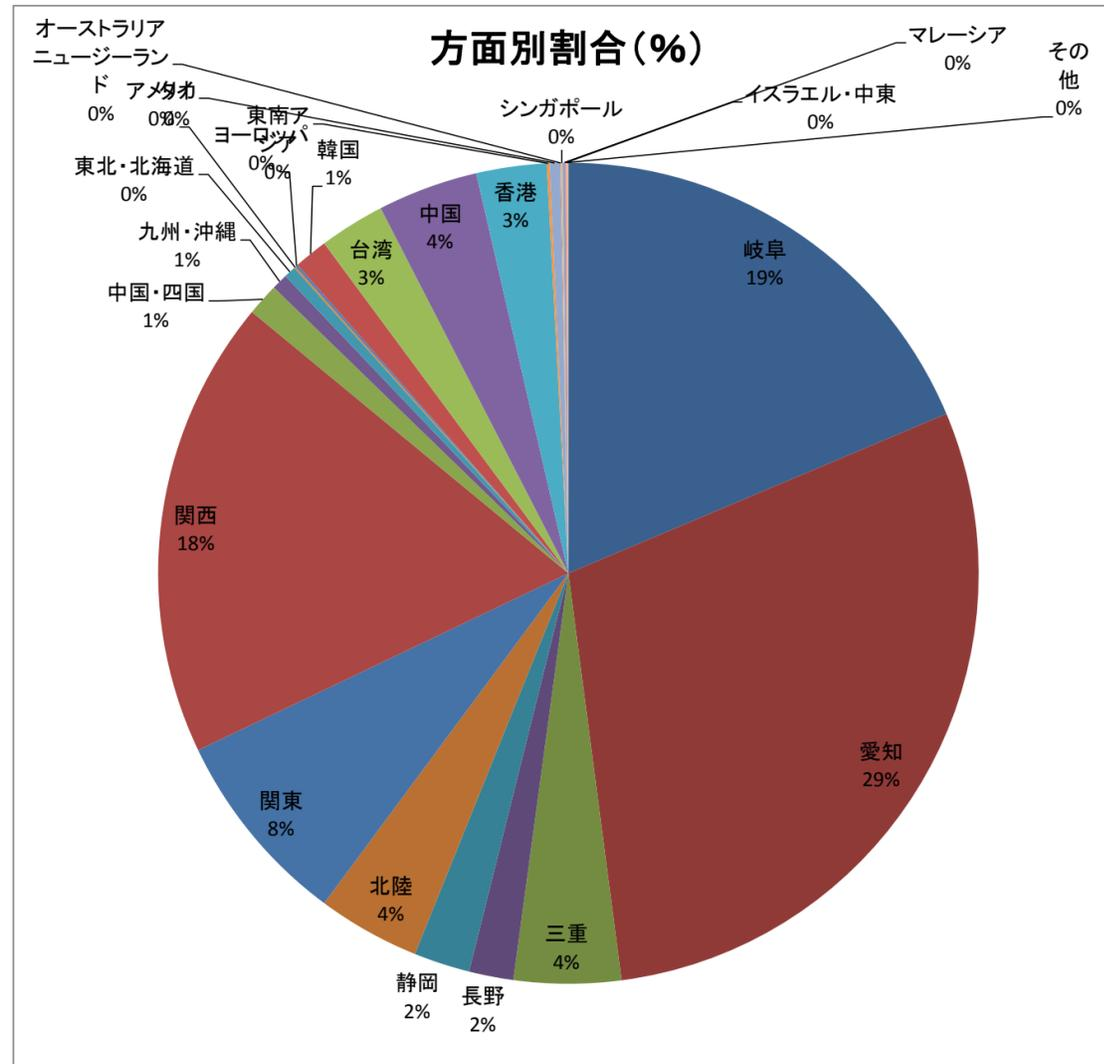
【表4-1】

方面・交通機関別宿泊者数

【平成29年2月】

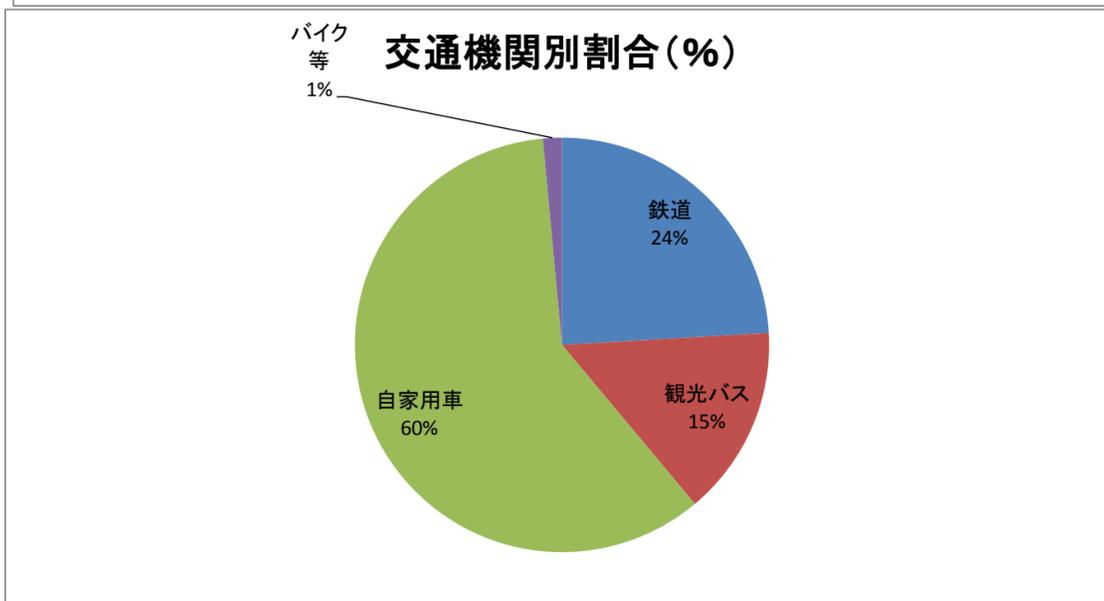
方面別宿泊数

月別方面	人数	割合(%)
岐阜	14,062	18.65
愛知	22,071	29.28
三重	3,180	4.22
長野	1,317	1.75
静岡	1,666	2.21
北陸	3,048	4.04
関東	5,853	7.76
関西	13,624	18.07
中国・四国	962	1.28
九州・沖縄	472	0.63
東北・北海道	352	0.47
アメリカ	56	0.07
ヨーロッパ	77	0.10
韓国	1,002	1.33
台湾	1,948	2.58
中国	2,980	3.95
香港	2,086	2.77
東南アジア	85	0.11
タイ	305	0.40
オーストラリア ニュージーランド	31	0.04
シンガポール	42	0.06
マレーシア	107	0.14
イスラエル・中東	0	0.00
その他	65	0.09
合計	75,391	100.00



交通機関別宿泊数

交通機関	人数	割合(%)
鉄道	18,149	24.07
観光バス	11,190	14.84
自家用車	44,936	59.60
バイク等	1,116	1.48
合計	75,391	100.00



【表4-2】 平成28年度 月別推移

方面別	4月	5月	6月	7月	8月	9月	10月	11月	12月	1月	2月	3月	計
人数	岐阜	12,657	12,100	12,007	12,590	15,217	11,433	13,310	15,401	16,996	14,303	14,062	150,076
	愛知	22,467	23,313	20,600	22,461	36,582	23,364	24,058	26,137	27,664	23,675	22,071	272,392
	三重	2,438	2,534	2,068	2,517	3,836	2,475	2,976	3,003	2,352	2,148	3,180	29,527
	長野	1,140	1,161	1,061	1,219	1,337	1,251	1,458	1,692	1,232	1,200	1,317	14,068
	静岡	2,878	3,365	3,026	3,109	3,650	1,937	2,593	2,822	1,456	1,428	1,666	27,930
	北陸	3,827	3,852	3,376	3,768	5,058	4,575	5,465	5,196	3,516	2,395	3,048	44,076
	関東	9,280	11,674	8,350	9,247	18,975	10,861	13,195	13,238	8,080	6,249	5,853	115,002
	関西	13,936	15,154	13,194	14,418	23,421	16,370	17,557	15,846	11,830	10,938	13,624	166,288
	中国・四国	1,699	1,750	1,841	2,372	2,001	2,652	2,852	4,156	1,090	925	962	22,300
	九州・沖縄	754	1,006	706	583	545	1,365	1,873	1,624	426	368	472	9,722
	東北・北海道	1,044	740	739	760	686	917	834	965	385	404	352	7,826
	アメリカ	272	89	108	90	72	82	187	140	123	55	56	1,274
	ヨーロッパ	444	113	77	168	237	79	231	101	59	54	77	1,640
	韓国	1,243	1,195	647	529	516	930	1,746	658	355	1,511	1,002	10,332
	台湾	4,782	4,201	1,854	862	774	998	1,047	826	948	2,356	1,948	20,596
	中国	1,508	989	692	634	660	560	1,142	1,047	1,345	2,926	2,980	14,483
	香港	1,892	1,720	1,087	1,495	1,288	1,058	1,674	1,888	2,058	2,188	2,086	18,434
	東南アジア	504	319	163	114	58	18	205	139	214	22	85	1,841
	タイ	830	172	75	81	12	31	319	459	548	341	305	3,173
	オーストラリア・ニュージーランド	168	46	45	29	6	10	56	72	113	75	31	651
シンガポール	209	56	77	14	11	43	81	168	335	147	42	1,183	
マレーシア	574	305	149	52	5	59	102	83	511	354	107	2,301	
イスラエル・中東	38	33	0	1	0	32	40	2	1	0	0	147	
その他	3,260	1,895	142	195	99	223	321	812	243	118	65	7,373	
合計	87,844	87,782	72,084	77,308	115,046	81,323	93,322	96,475	81,880	74,180	75,391	942,635	
割合	岐阜	14.41	13.78	16.66	16.29	13.23	14.06	14.26	15.96	20.76	19.28	18.65	15.92
	愛知	25.58	26.56	28.58	29.05	31.80	28.73	25.78	27.09	33.79	31.92	29.28	28.90
	三重	2.78	2.89	2.87	3.26	3.33	3.04	3.19	3.11	2.87	2.90	4.22	3.13
	長野	1.30	1.32	1.47	1.58	1.16	1.54	1.56	1.75	1.50	1.62	1.75	1.49
	静岡	3.28	3.83	4.20	4.02	3.17	2.38	2.78	2.93	1.78	1.93	2.21	2.96
	北陸	4.36	4.39	4.68	4.87	4.40	5.63	5.86	5.39	4.29	3.23	4.04	4.68
	関東	10.56	13.30	11.58	11.96	16.49	13.36	14.14	13.72	9.87	8.42	7.76	12.20
	関西	15.86	17.26	18.30	18.65	20.36	20.13	18.81	16.42	14.45	14.75	18.07	17.64
	中国・四国	1.93	1.99	2.55	3.07	1.74	3.26	3.06	4.31	1.33	1.25	1.28	2.37
	九州・沖縄	0.86	1.15	0.98	0.75	0.47	1.68	2.01	1.68	0.52	0.50	0.63	1.03
	東北・北海道	1.19	0.84	1.03	0.98	0.60	1.13	0.89	1.00	0.47	0.54	0.47	0.83
	アメリカ	0.31	0.10	0.15	0.12	0.06	0.10	0.20	0.15	0.15	0.07	0.07	0.14
	ヨーロッパ	0.51	0.13	0.11	0.22	0.21	0.10	0.25	0.10	0.07	0.07	0.10	0.17
	韓国	1.42	1.36	0.90	0.68	0.45	1.14	1.87	0.68	0.43	2.04	1.33	1.10
	台湾	5.44	4.79	2.57	1.12	0.67	1.23	1.12	0.86	1.16	3.18	2.58	2.18
	中国	1.72	1.13	0.96	0.82	0.57	0.69	1.22	1.09	1.64	3.94	3.95	1.54
	香港	2.15	1.96	1.51	1.93	1.12	1.30	1.79	1.96	2.51	2.95	2.77	1.96
	東南アジア	0.57	0.36	0.23	0.15	0.05	0.02	0.22	0.14	0.26	0.03	0.11	0.20
	タイ	0.94	0.20	0.10	0.10	0.01	0.04	0.34	0.48	0.67	0.46	0.40	0.34
	オーストラリア・ニュージーランド	0.19	0.05	0.06	0.04	0.01	0.01	0.06	0.07	0.14	0.10	0.04	0.07
シンガポール	0.24	0.06	0.11	0.02	0.01	0.05	0.09	0.17	0.41	0.20	0.06	0.13	
マレーシア	0.65	0.35	0.21	0.07	0.00	0.07	0.11	0.09	0.62	0.48	0.14	0.24	
イスラエル・中東	0.04	0.04	0.00	0.00	0.00	0.04	0.04	0.00	0.00	0.00	0.00	0.02	
その他	3.71	2.16	0.20	0.25	0.09	0.27	0.34	0.84	0.30	0.16	0.09	0.78	

交通機関別		4月	5月	6月	7月	8月	9月	10月	11月	12月	1月	2月	3月	計
人数	鉄道	14,014	13,964	10,542	10,520	12,450	11,496	12,200	13,851	15,968	17,749	18,149		150,903
	観光バス	21,231	21,802	18,116	12,837	11,816	14,214	23,620	20,720	10,834	10,890	11,190		177,270
	自家用車	51,379	50,822	41,870	53,152	87,304	54,112	56,376	61,099	53,806	44,400	44,936		599,256
	バイク等	1,220	1,194	1,556	799	3,476	1,501	1,126	805	1,272	1,141	1,116		15,206
	合計	87,844	87,782	72,084	77,308	115,046	81,323	93,322	96,475	81,880	74,180	75,391		942,635
割合	鉄道	15.95	15.91	14.62	13.61	10.82	14.14	13.07	14.36	19.50	23.93	24.07		16.01
	観光バス	24.17	24.84	25.13	16.61	10.27	17.48	25.31	21.48	13.23	14.68	14.84		18.81
	自家用車	58.49	57.90	58.09	68.75	75.89	66.54	60.41	63.33	65.71	59.85	59.60		63.57
	バイク等	1.39	1.36	2.16	1.03	3.02	1.85	1.21	0.83	1.55	1.54	1.48		1.61

【表4-3】  
2月 年度別推移

方面別	平成20年度	平成21年度	平成22年度	平成23年度	平成24年度	平成25年度	平成26年度	平成27年度	平成28年度
人数									
岐阜	19,464	19,034	17,261	17,894	17,001	15,636	15,078	13,937	14,062
愛知	24,898	22,216	21,566	21,084	20,733	21,944	23,432	23,094	22,071
三重	2,304	2,492	2,259	2,329	2,120	2,052	2,386	2,363	3,180
長野	1,074	965	745	1,052	845	724	882	1,141	1,317
静岡	1,956	1,859	1,810	1,902	1,512	1,558	1,378	1,846	1,666
北陸	2,275	2,631	2,518	2,124	2,163	2,480	2,498	2,608	3,048
関東	11,485	8,661	5,681	9,511	8,745	9,986	5,251	6,710	5,853
関西	10,991	11,821	16,869	15,110	16,195	14,772	15,759	14,739	13,624
中国・四国	1,197	1,909	1,168	723	1,129	816	1,020	907	962
九州・沖縄	1,522	752	758	788	717	1,089	568	543	472
東北・北海道	283	296	199	478	225	278	249	296	352
アメリカ									56
ヨーロッパ	15	7	64	55	17	22	35	102	77
韓国	43	1,499	655	45	152	283	359	2,072	1,002
台湾	78	989	596	168	832	954	2,146	2,929	1,948
中国								1,826	2,615
香港	88	538	240	148	567	742	586	2,917	2,086
東南アジア							414	542	85
オーストラリア・ニュージーランド									31
タイ									305
シンガポール									42
マレーシア									107
イスラエル・中東									0
その他	67	289	137	204	262	1,791	944	1,216	65
合計	77,740	75,958	72,526	73,615	73,215	75,127	74,811	80,577	75,391
割合									
岐阜	25.04	25.06	23.80	24.31	23.22	20.81	20.15	17.30	18.65
愛知	32.03	29.25	29.74	28.64	28.32	29.21	31.32	28.66	29.28
三重	2.96	3.28	3.11	3.16	2.90	2.73	3.19	2.93	4.22
長野	1.38	1.27	1.03	1.43	1.15	0.96	1.18	1.42	1.75
静岡	2.52	2.45	2.50	2.58	2.07	2.07	1.84	2.29	2.21
北陸	2.93	3.46	3.47	2.89	2.95	3.30	3.34	3.24	4.04
関東	14.77	11.40	7.83	12.92	11.94	13.29	7.02	8.33	7.76
関西	14.14	15.56	23.26	20.53	22.12	19.66	21.07	18.29	18.07
中国・四国	1.54	2.51	1.61	0.98	1.54	1.09	1.36	1.13	1.28
九州・沖縄	1.96	0.99	1.05	1.07	0.98	1.45	0.76	0.67	0.63
東北・北海道	0.36	0.39	0.27	0.65	0.31	0.37	0.33	0.37	0.47
アメリカ	0.02	0.01	0.09	0.07	0.02	0.03	0.05	0.13	0.07
ヨーロッパ									0.10
韓国	0.06	1.97	0.90	0.06	0.21	0.38	0.48	2.57	1.33
台湾	0.10	1.30	0.82	0.23	1.14	1.27	2.87	3.64	2.58
中国								3.25	3.95
香港	0.11	0.71	0.33	0.20	0.77	0.99	2.44	3.62	2.77
東南アジア								0.67	0.11
オーストラリア・ニュージーランド									0.04
タイ									0.40
シンガポール									0.06
マレーシア									0.14
イスラエル・中東									0.00
その他	0.09	0.38	0.19	0.28	0.36	2.38	1.26	1.51	0.09
交通機関別									
人数									
鉄道	16,436	16,901	16,643	16,008	16,243	17,721	17,819	21,614	18,149
観光バス	18,706	18,769	16,309	20,178	18,497	18,735	15,720	15,380	11,190
自家用車	40,655	37,645	36,681	36,326	37,628	36,690	41,243	42,366	44,936
バイク等	1,943	2,643	2,893	1,103	847	1,981	29	1,217	1,116
合計	77,740	75,958	72,526	73,615	73,215	75,127	74,811	80,577	75,391
割合									
鉄道	21.14	22.25	22.95	21.75	22.19	23.59	23.82	26.82	24.07
観光バス	24.06	24.71	22.49	27.41	25.26	24.94	21.01	19.09	14.84
自家用車	52.30	49.56	50.58	49.35	51.39	48.84	55.13	52.58	59.60
バイク等	2.50	3.48	3.99	1.50	1.16	2.64	0.04	1.51	1.48

【表5】

## 平成28 - 27年度比較表

平成28年度 集計表

月別方面・交通機関	4月	5月	6月	7月	8月	9月	10月	11月	12月	1月	2月	3月	合計	構成比(%)
岐阜	12,657	12,100	12,007	12,590	15,217	11,433	13,310	15,401	16,996	14,303	14,062		150,076	15.9
愛知	22,467	23,313	20,600	22,461	36,582	23,364	24,058	26,137	27,664	23,675	22,071		272,392	28.9
三重	2,438	2,534	2,068	2,517	3,836	2,475	2,976	3,003	2,352	2,148	3,180		29,527	3.1
長野	1,140	1,161	1,061	1,219	1,337	1,251	1,458	1,692	1,232	1,200	1,317		14,068	1.5
静岡	2,878	3,365	3,026	3,109	3,650	1,937	2,593	2,822	1,456	1,428	1,666		27,930	3.0
北陸	3,827	3,852	3,376	3,768	5,058	4,575	5,465	5,196	3,516	2,395	3,048		44,076	4.7
関東	9,280	11,674	8,350	9,247	18,975	10,861	13,195	13,238	8,080	6,249	5,853		115,002	12.2
関西	13,936	15,154	13,194	14,418	23,421	16,370	17,557	15,846	11,830	10,938	13,624		166,288	17.6
中国・四国	1,699	1,750	1,841	2,372	2,001	2,652	2,852	4,156	1,090	925	962		22,300	2.4
九州・沖縄	754	1,006	706	583	545	1,365	1,873	1,624	426	368	472		9,722	1.0
東北・北海道	1,044	740	739	760	686	917	834	965	385	404	352		7,826	0.8
アメリカ	272	89	108	90	72	82	187	140	123	55	56		1,274	0.1
ヨーロッパ	444	113	77	168	237	79	231	101	59	54	77		1,640	0.2
韓国	1,243	1,195	647	529	516	930	1,746	658	355	1,511	1,002		10,332	1.1
台湾	4,782	4,201	1,854	862	774	998	1,047	826	948	2,356	1,948		20,596	2.2
中国	5,108	989	692	634	660	560	1,142	1,047	1,345	2,926	2,980		14,483	1.5
香港	1,892	1,720	1,087	1,495	1,288	1,058	1,674	1,888	2,058	2,188	2,086		18,434	2.0
東南アジア	504	319	163	114	58	18	205	139	214	22	85		1,841	0.2
タイ	830	172	75	81	12	31	319	459	548	341	305		3,173	0.3
オーストラリア・ニュージーランド	168	46	45	29	6	10	56	72	113	75	31		651	0.1
シンガポール	209	56	77	14	11	43	81	168	335	147	42		1,183	0.1
マレーシア	574	305	149	52	5	59	102	83	511	354	107		2,301	0.2
イスラエル・中東	38	33	0	1	0	32	40	2	1	0	0		147	0.0
その他	3,260	1,895	142	195	99	223	321	812	243	118	65		7,373	0.8
合計	87,844	87,782	72,084	77,308	115,046	81,323	93,322	96,475	81,880	74,180	75,391	0	942,635	100
鉄道	14,014	13,964	10,542	10,520	12,450	11,496	12,200	13,851	15,968	17,749	18,149		150,903	16.0
観光バス	21,231	21,802	18,116	12,837	11,816	14,214	23,620	20,720	10,834	10,890	11,190		177,270	18.8
自家用車	51,379	50,822	41,870	53,152	87,304	54,112	56,376	61,099	53,806	44,400	44,936		599,256	63.6
バイク等	1,220	1,194	1,556	799	3,476	1,501	1,126	805	1,272	1,141	1,116		15,206	1.6
合計	87,844	87,782	72,084	77,308	115,046	81,323	93,322	96,475	81,880	74,180	75,391	0	942,635	100

平成27年度 集計表

月別方面・交通機関	4月	5月	6月	7月	8月	9月	10月	11月	12月	1月	2月	3月	合計	構成比(%)
岐阜	12,350	12,141	11,611	11,603	14,407	11,182	13,938	16,358	17,939	14,561	13,937	17,446	167,473	16.1
愛知	22,370	24,572	19,241	21,696	36,988	25,001	25,413	24,558	27,024	22,935	23,094	35,175	308,067	29.5
三重	2,252	2,930	2,352	2,368	3,690	2,486	2,879	3,115	3,499	2,202	2,363	3,767	33,903	3.3
長野	935	1,211	1,147	1,042	1,308	1,167	1,456	1,640	1,133	972	1,141	1,443	14,595	1.4
静岡	1,869	2,428	1,572	1,881	3,336	2,080	2,385	3,944	1,642	1,736	1,846	2,581	27,300	2.6
北陸	2,925	3,971	3,394	3,253	4,708	4,252	5,304	4,997	3,418	2,193	2,608	4,450	45,473	4.4
関東	9,294	9,795	6,745	8,697	17,834	11,703	12,387	14,232	7,598	6,344	6,710	9,928	121,267	11.6
関西	14,557	14,726	13,923	14,282	21,875	19,410	16,212	18,457	12,346	12,393	14,739	18,792	191,712	18.4
中国・四国	1,411	1,944	957	1,854	1,803	1,992	4,010	3,142	1,043	1,029	907	1,194	21,286	2.0
九州・沖縄	541	681	562	689	648	1,053	1,789	1,249	431	326	543	804	9,316	0.9
東北・北海道	553	716	343	520	672	646	856	1,221	359	412	296	637	7,231	0.7
欧米	494	152	90	179	339	324	463	290	113	143	102	258	2,947	0.3
韓国	920	972	501	515	810	718	1,741	916	839	1,344	2,072	703	12,051	1.2
台湾	3,581	3,560	1,799	1,255	693	1,164	2,091	1,147	1,092	1,764	2,929	1,713	22,788	2.2
中国	620	485	691	1,668	1,114	1,826	1,763	2,010	2,028	2,842	2,615	981	18,643	1.8
香港	1,574	896	564	727	1,038	648	1,497	1,359	1,739	1,382	2,917	1,754	16,095	1.5
東南アジア	1,175	759	456	207	54	79	441	969	899	426	542	514	6,521	0.6
タイ	2,971	1,734	832	1,218	1,513	701	1,516	483	655	1,001	1,216	2,062	15,902	1.5
オーストラリア・ニュージーランド	168	46	45	29	6	10	56	72	113	75	31		651	0.1
シンガポール	209	56	77	14	11	43	81	168	335	147	42		1,183	0.1
マレーシア	574	305	149	52	5	59	102	83	511	354	107		2,301	0.2
イスラエル・中東	38	33	0	1	0	32	40	2	1	0	0		147	0.0
その他	3,260	1,895	142	195	99	223	321	812	243	118	65		7,373	0.8
合計	80,392	83,673	66,780	73,654	112,830	86,432	96,141	100,087	83,797	74,005	80,577	104,202	1,042,570	100
鉄道	12,398	11,808	8,759	9,126	14,306	12,802	11,937	13,011	15,825	17,234	21,614	22,733	171,553	16.5
観光バス	17,641	14,263	15,149	13,514	9,559	15,326	24,293	24,570	12,889	11,218	15,380	14,520	188,322	18.1
自家用車	48,752	56,722	41,551	50,223	87,209	57,468	58,541	61,555	54,230	44,686	42,366	65,403	668,706	64.1
バイク等	1,601	880	1,321	791	1,756	836	1,370	951	853	867	1,217	1,546	13,989	1.3
合計	80,392	83,673	66,780	73,654	112,830	86,432	96,141	100,087	83,797	74,005	80,577	104,202	1,042,570	100

平成28-27年度比較表 (差)

月別方面・交通機関	4月	5月	6月	7月	8月	9月	10月	11月	12月	1月	2月	3月	合計	前年比(%)
岐阜	307	-41	396	987	810	251	-628	-957	-943	-258	125	0	49	0.0
愛知	97	-1,259	1,359	765	-406	-1,637	-1,355	1,579	640	740	-1,023	0	-500	-0.2
三重	186	-396	-284	149	146	-11	97	-112	-1,147	-64	817	0	-609	-2.0
長野	205	-50	-86	177	29	84	2	52	99	228	176	0	916	7.0
静岡	1,009	937	1,454	1,228	314	-143	208	-1,122	-186	-308	-180	0	3,211	13.0
北陸	902	-119	-18	515	350	323	161	199	98	202	440	0	3,053	7.4
関東	-14	1,879	1,605	550	1,141	-842	808	-994	482	-95	-857	0	3,663	3.3
関西	-621	428	-729	136	1,546	-3,040	1,345	-2,611	-516	-1,455	-1,115	0	-6,632	-3.8
中国・四国	288	-194	884	518	198	660	-1,158	1,014	47	-104	55	0	2,208	11.0
九州・沖縄	213	325	144	-106	-103	312	84	375	-5	42	-71	0	1,210	14.2
東北・北海道	491	24	396	240	14	271	-22	-256	26	-8	56	0	1,232	18.7
欧米	222	50	95	79	-30	-163	-45	-49	69	-34	-25	0	169	11.5
韓国	323	223	146	14	-294	212	5	-258	-484	167	-1,070	0	-1,016	-9.0
台湾	1,201	641	55	-393	81	-166	-1,044	-321	-144	592	-981	0	-479	-2.3
中国	888	504	1	-1,034	-454	-1,266	-621	-963	-683	84	365	0	-3,179	-18.0
香港	318	824	523	768	250	410	177	529	319	806	-831	0	4,093	28.5
東南アジア	-671	-440	-293	-93	4	-61	-236	-830	-685	-404	-457	0	-4,166	-69.4
タイ	830	172	75	81	12	31	319	459	548	341	-911	0	1,957	1.9
オーストラリア・ニュージーランド	168	46	45	29	6	10	56	72	113	75	-80,546	0	-79,926	-7.6
シンガポール	209	56	77	14	11	43	81	168	335	147	-21,572	0	-20,431	-1.8
マレーシア	574	305	149	52	5	59	102	83	511	354	-15,273	0	-13,079	-1.3
イスラエル・中東	38	33	0	1	0	32	40	2	1	0	0	0	147	0.0
その他	289	161	-690	-1,023	-1,414	-478	-1,195	329	-412	-883	-1,151	0	-6,467	-46.7
合計	7,452	4,109	5,304	3,654	2,216	-5,109	-2,819	-3,612	-1,917	175	-124,029	0	-114,576	-10.8
鉄道	1,616	2,156	1,783	1,394	-1,856	-1,306	263	840	143	515	-3,465	0	2,083	1.4
観光バス	3,590	7,539	2,967	-677	2,257	-1,112	-673	-3,850	-2,055	-328	-4,190	0	3,468	2.0
自家用車	2,627	-5,900	319	2,929	95	-3,356	-2,165	-456	-424	-286	2,570			